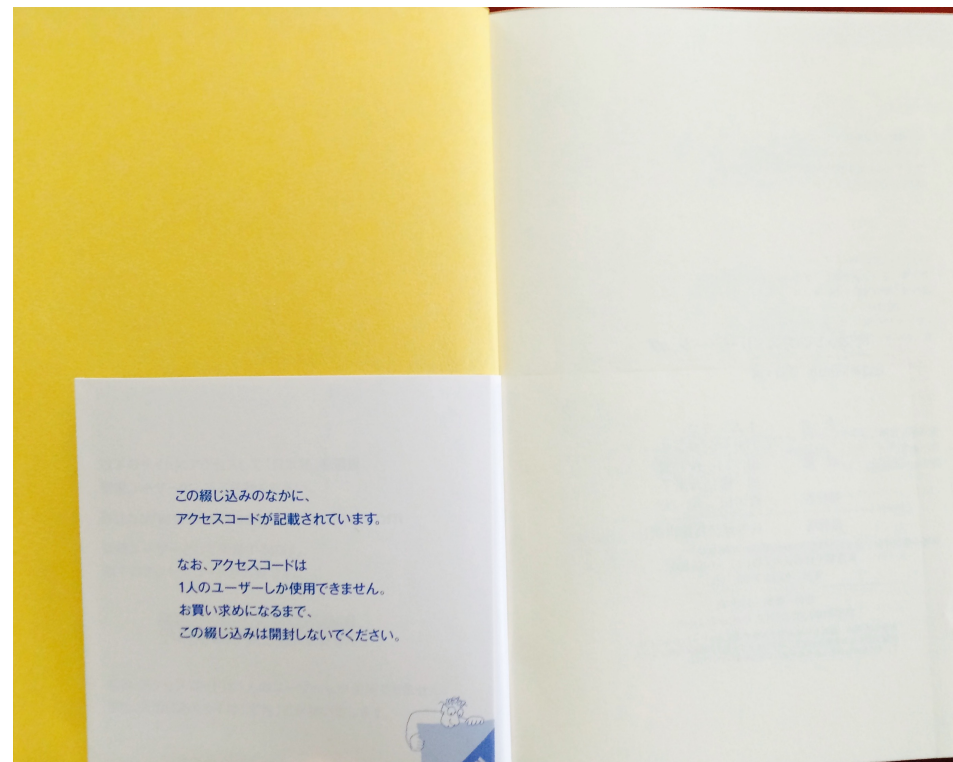
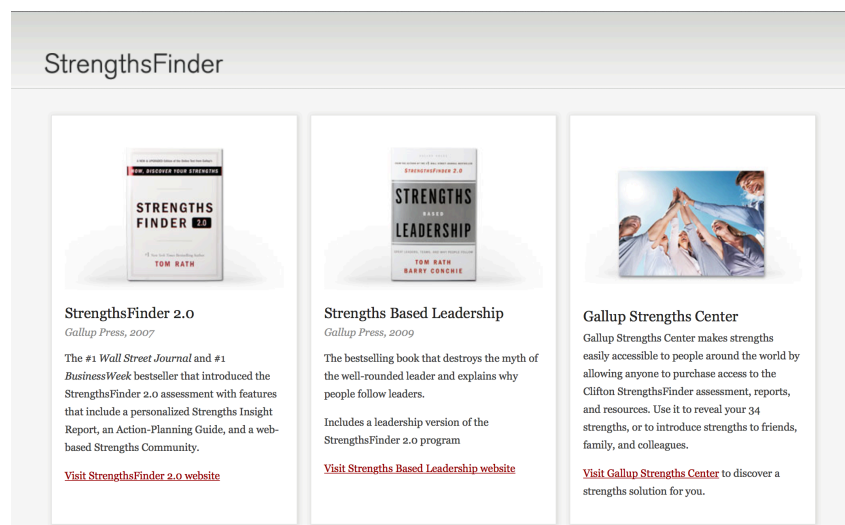


ストレングスファインダー®を受ける方法 (書籍付属のアクセスコードを使用する場合)

- ① 書籍巻末の綴じ込みの中にアクセスコードが記載されています。



② <http://www.strengthsfinder.com>にアクセスします



③ スクロールして、「日本語」を選択します



④「新規ユーザーとして登録するにはここをクリック」をクリックします



⑤ アクセスコードを入力(半角)し、「続行」をクリックします



CLIFTON STRENGTHSFINDER[®] ヘルプ サインイン

登録 (手順1)

以下に、アクセスコードを入力してください。このアクセスコードは、1人のユーザーしか使用できません。

アクセスコード

続行

Copyright © 2000, 2008 Gallup, Inc. All rights reserved.
利用規約 | プライバシー・ポリシー | ヘルプ

⑥ 登録情報を入力し、「続行」をクリックします

 CLIFTON STRENGTHSFINDER[®] [ヘルプ](#) [サインイン](#)

登録（手順2）

以下に必要な情報を入力し、登録処理を完了してください。太字のフィールドはすべて必須です。

名

ミドルネーム

姓

国

電子メールアドレス

☐ Gallupの新しいサービスに関する情報提供を希望します。 この情報提供をいつでも解除できることを理解します。
☐ 強みに関する調査プロジェクトへの参加に興味がある。

ユーザー名（通常は電子メールアドレス）

パスワード

パスワードの確認

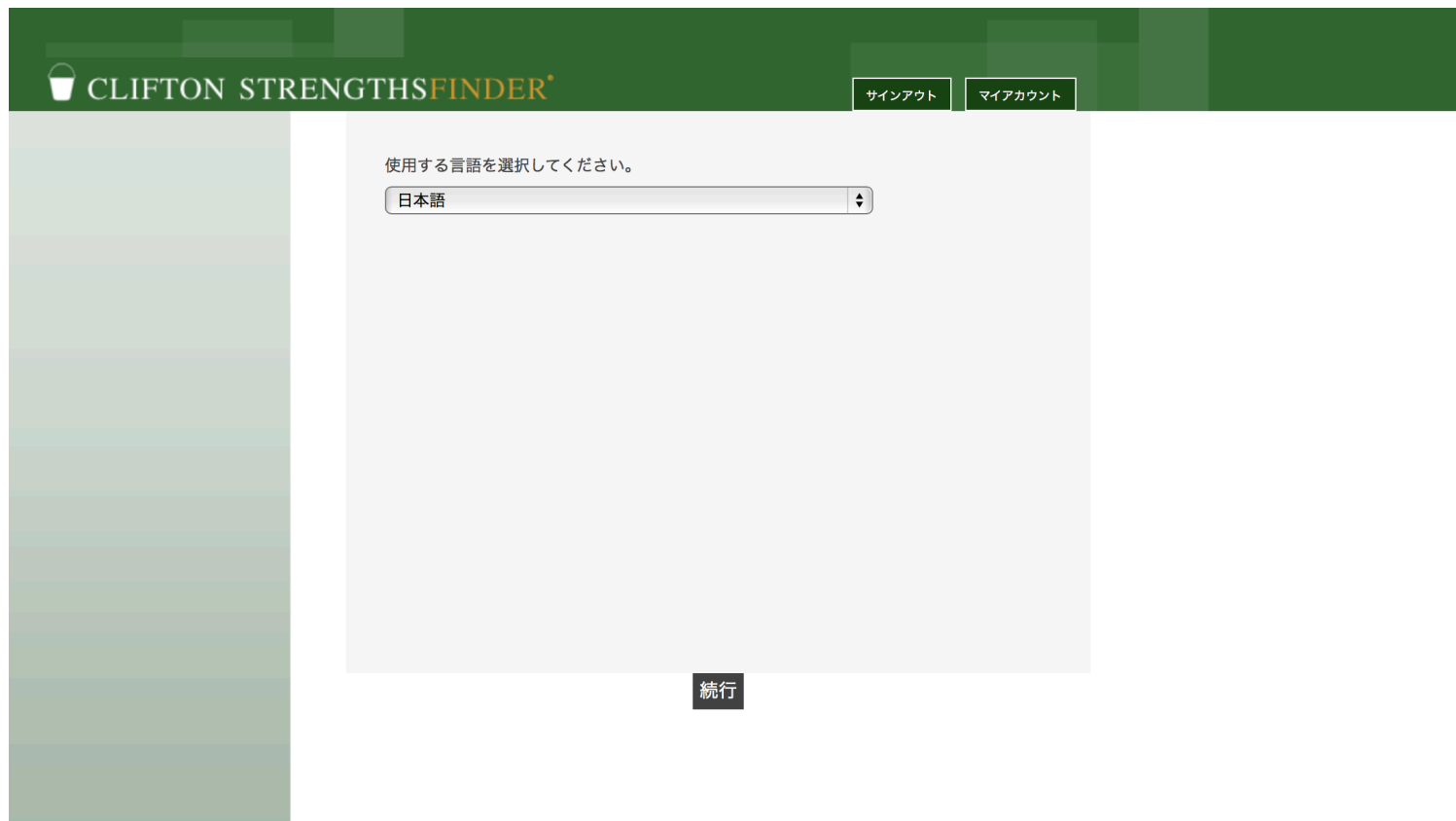
セキュリティの質問

セキュリティの質問に対する回答

【続行】 ボタンをクリックした時点で、入力した情報が処理・転送され、米国のサーバーに保存される可能性があることに同意したものとみなされます。

Copyright © 2000, 2008 Gallup, Inc. All rights reserved.
[利用規約](#) | [プライバシー・ポリシー](#) | [ヘルプ](#)

⑦使用する言語を選択し、「続行」をクリックします



The screenshot shows the Clifton StrengthsFinder website interface. At the top, there is a dark green header with the logo on the left and two buttons, 'サインアウト' (Sign Out) and 'マイアカウント' (My Account), on the right. Below the header, a light gray box contains the instruction '使用する言語を選択してください。' (Please select the language to use). Under this instruction is a dropdown menu with '日本語' (Japanese) selected. Below the dropdown menu is a dark gray button labeled '続行' (Continue).

CLIFTON STRENGTHSFINDER®

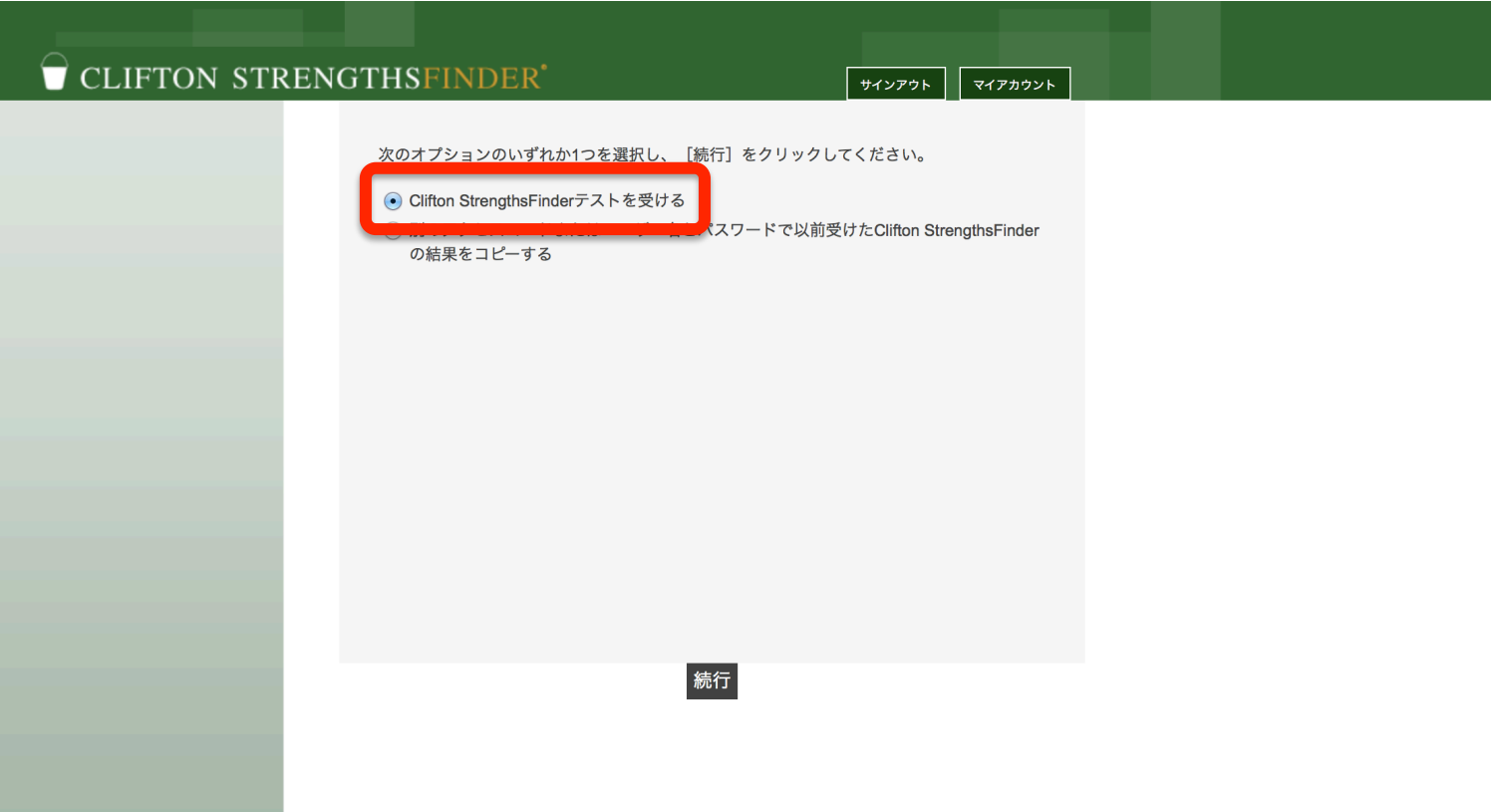
サインアウト マイアカウント

使用する言語を選択してください。

日本語

続行

⑧「Clifton Strengths Finderテストを受ける」を選択し、「続行」をクリックします



The screenshot shows the Clifton Strengths Finder website interface. At the top, there is a dark green header with the logo "CLIFTON STRENGTHSFINDER®" on the left and two buttons, "サインアウト" (Sign Out) and "マイアカウント" (My Account), on the right. The main content area is light gray and contains the following text: "次のオプションのいずれか1つを選択し、「続行」をクリックしてください。" (Select one of the following options and click "Continue"). Below this text, there are two radio button options. The first option, "Clifton StrengthsFinderテストを受ける" (Take the Clifton StrengthsFinder test), is selected and highlighted with a red rectangular box. The second option is "サインインして以前受けたClifton StrengthsFinderの結果をコピーする" (Sign in to copy the results of the Clifton StrengthsFinder test you took previously). At the bottom center of the main content area, there is a dark gray button labeled "続行" (Continue).

⑨テストについての説明をよく読み、確認できれば「次へ」をクリックします



⑩「現在住んでいる国」を選択し、「次へ」をクリックします



The screenshot shows the Clifton StrengthsFinder registration interface. At the top is a dark green header with the logo on the left and two buttons, 'サインアウト' (Sign Out) and 'マイアカウント' (My Account), on the right. The main content area is light gray and contains the instruction '現在お住まいの国を選択してください。' (Please select the country you currently live in.). Below this is a dropdown menu with '日本' (Japan) selected. At the bottom center of the form is a dark button labeled '次へ' (Next).

CLIFTON STRENGTHSFINDER®

サインアウト マイアカウント

現在お住まいの国を選択してください。

日本

次へ

⑪ プライバシーステートメントを確認し、「同意する」を選択して「次へ」



The screenshot shows a web interface for Clifton StrengthsFinder. The header is dark green with the logo on the left and 'サインアウト' and 'マイアカウント' buttons on the right. The main content area is white and contains a privacy statement in Japanese. It explains that data collection and processing are handled by Gallup and refers to a privacy policy document. It then asks the user to agree or disagree with the terms. The '同意する' (I agree) radio button is selected. At the bottom center, there is a dark green button labeled '次へ' (Next).

CLIFTON STRENGTHSFINDER®

サインアウト マイアカウント

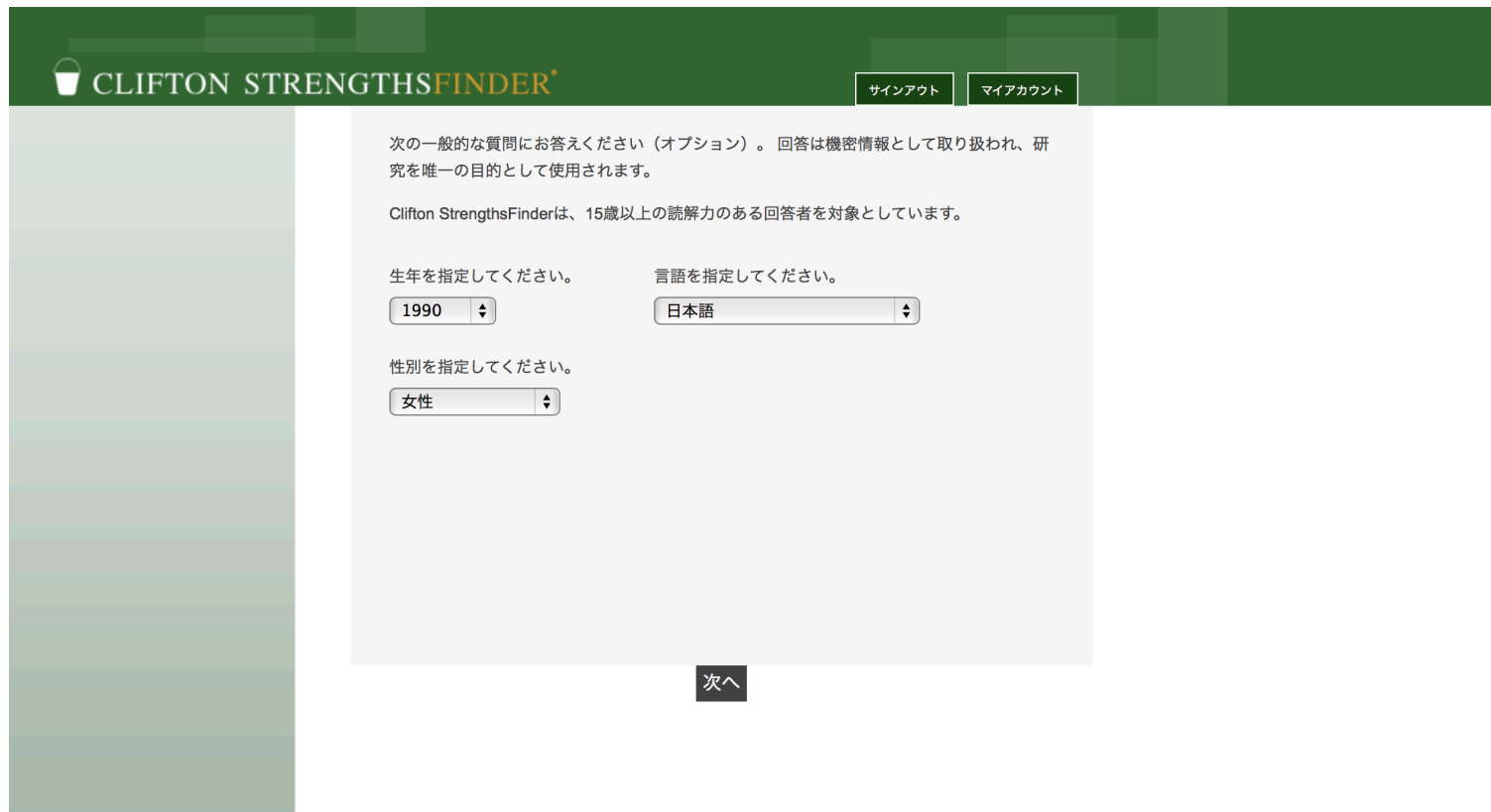
このテストまたは調査に関するデータの収集および処理はGallupの [プライバシーステートメント](#)。

以下の【同意する】を選択することにより、本プライバシーステートメントを読み、それに同意したものと見なされます。【同意しない】を選択した場合は、テストまたは調査を続行できません。ただし、後でこの画面に戻り、弊社のプライバシーステートメントに同意すると、テストまたは調査にアクセスできるようになります。

☒ 同意する
☐ 同意しない

次へ

⑫「生年」、「性別」、「言語」を選択して、「次へ」をクリックします



CLIFTON STRENGTHSFINDER[®] サインアウト マイアカウント

次の一般的な質問にお答えください（オプション）。回答は機密情報として取り扱われ、研究を唯一の目的として使用されます。

Clifton StrengthsFinderは、15歳以上の読解力のある回答者を対象としています。

生年を指定してください。 言語を指定してください。

1990 日本語

性別を指定してください。

女性

次へ

- ⑬「現住所の郵便番号」、「出生地の郵便番号」を入力して、「次へ」をクリック
(空欄のままでも次に進めます)



The screenshot shows the CLIFTON STRENGTHSFINDER website. The header is dark green with the logo on the left and two buttons, 'サインアウト' and 'マイアカウント', on the right. The main content area is light gray and contains the following text and form elements:

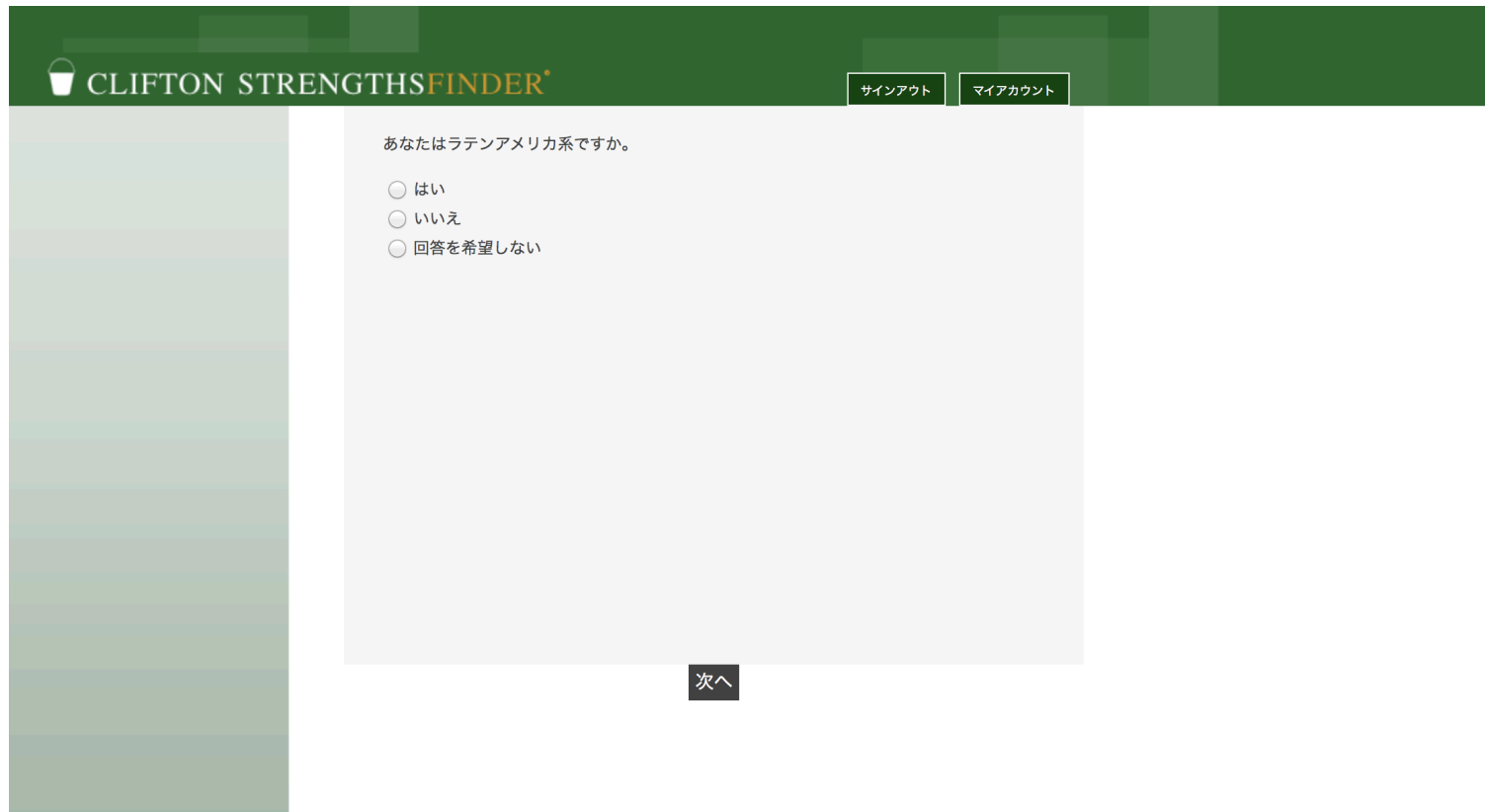
以下の質問は、回答者を地域別に分類することを唯一の目的としています。

現住所の郵便番号を入力してください。

出生地の郵便番号を入力してください。

At the bottom center of the form area is a dark gray button with the text '次へ'.

⑭ 人種に関する質問の回答を選択し、「次へ」をクリックします



The screenshot shows the Clifton StrengthsFinder questionnaire interface. At the top, there is a dark green header bar with the Clifton StrengthsFinder logo on the left and two buttons, "サインアウト" (Sign Out) and "マイアカウント" (My Account), on the right. Below the header, the main content area is light gray. On the left side of this area, there is a vertical sidebar with a green-to-gray gradient. The main content area contains the question "あなたはラテンアメリカ系ですか。" (Are you Latin American?). Below the question are three radio button options: "はい" (Yes), "いいえ" (No), and "回答を希望しない" (Do not want to answer). At the bottom center of the main content area, there is a dark gray button labeled "次へ" (Next).

CLIFTON STRENGTHSFINDER®

サインアウト マイアカウント

あなたはラテンアメリカ系ですか。

☐ はい

☐ いいえ

☐ 回答を希望しない

次へ

⑮「人種」を選択し、「次へ」をクリックします

 **CLIFTON STRENGTHSFINDER®**
Clifton StrengthsFinder (TM)

[サインアウト](#) [マイアカウント](#)


米国政府の規制に従い、差別的な影響が生じることを防ぐために、次の記述の中であなたに最もよく当てはまるものを選択してください。

あなたの人種を選択してください。

- ☐ 白人（ラテンアメリカ系以外） - ヨーロッパ、中東、または北アフリカの先住民の血を引いている
- ☐ 黒人またはアフリカ系アメリカ人（ラテンアメリカ系以外） - いずれかのアフリカの黒色人種の血を引いている
- ☐ ハワイ先住民または他の太平洋諸島系（ラテンアメリカ系以外） - ハワイ、グアム、サモア、またはその他の太平洋諸島の先住民の血を引いている
- ☒ アジア系（ラテンアメリカ系以外） - カンボジア、中国、インド、日本、韓国、マレーシア、パキスタン、フィリピン諸島、タイ、ベトナムなど、極東、東南アジアまたはインド亜大陸の先住民の血を引いている
- ☐ アメリカインディアンまたはアラスカ先住民（ラテンアメリカ系以外） - 南北アメリカ（中央アメリカを含む）の先住民の血を引いており、部族や共同体に所属している
- ☐ 複数の人種（ラテンアメリカ系以外） - 上記5つの人種のうち2つ以上に当てはまる
- ☐ 回答を希望しない

次へ

- ①⑥「最終学歴」、「就業形態」を選択し、「次へ」をクリックします
（「回答を希望しない」も選択できます）



The screenshot shows the CLIFTON STRENGTHSFINDER questionnaire interface. The header is dark green with the logo on the left and 'サインアウト' (Sign Out) and 'マイアカウント' (My Account) buttons on the right. The main content area is light gray and contains two sections: 'あなたの最終学歴をお答えください。' (Please answer your final education level) with a dropdown menu labeled '最終学歴を選択' (Select final education level), and '現在の就業形態をお答えください。' (Please answer your current employment status) with a dropdown menu labeled '就業形態を選択' (Select employment status). A '次へ' (Next) button is located at the bottom center of the form area.

- ⑪ テストの説明をよく読んでください。
「次へ」をクリックすると、テストが始まります。テストは約35分かかります。

 CLIFTON STRENGTHSFINDER[®]

[サインアウト](#) [マイアカウント](#)

Clifton StrengthsFinderテストの説明

Clifton StrengthsFinderオンラインテストでは、177問の質問のそれぞれにつき記述が2つずつ提示されます。2つの記述のうち、自分によく当てはまる方を選択し、それがどの程度当てはまるかを選択してください。

質問の記述が両方とも自分に当てはまると感じた場合は、自分に最もよく、またはより頻繁に当てはまる方を選択してください。

各質問への回答時間は、20秒に制限されているので、最初に頭に浮かんだことを回答するようにしてください。

質問の例：

私に ぴったり 当てはまる		どちらともい えない		私に ぴったり 当てはまる
<input type="radio"/>	<input type="radio"/>	<input type="radio"/>	<input type="radio"/>	<input type="radio"/>
とりかかる前に、指示書にしっかりと 目を通す。			指示書などは読まず、とにかくやっ てみる。	

次へ